Direction Commerce et Tourisme
Tél. 03 88 75 25 86

Chambre de Commerce et d'Industrie Strasbourg | Bas-Rhin
Chambre de Commerce et d'Industrie de Strasbourg & du Bas-Rhin - 10 place Gutenberg 67081 Strasbourg cedex
tél 03 88 75 25 25 - fax 03 88 22 31 20

OBSERVATOIRE DE L'HOTELLERIE
BILAN ECONOMIQUE 2010

Analyse et chiffres clés

Direction Commerce et Tourisme
Tél. 03 88 75 25 86

Chambre de Commerce et d'Industrie Strasbourg | Bas-Rhin
Chambre de Commerce et d'Industrie de Strasbourg & du Bas-Rhin - 10 place Gutenberg 67081 Strasbourg cedex
tél 03 88 75 25 25 - fax 03 88 22 31 20

Chiffres clés et synthèse globale 2010

L'OFFRE HOTELIERE

La France compte **17 282** hôtels homologués représentant **612 465** chambres (données 2010. Insee - Direction du Tourisme).
L'Alsace totalise **645 hôtels** classés tourisme représentant **21 106 chambres**.

Le Haut-Rhin dispose de **328** établissements homologués pour **9 641** chambres dont 208 hôtels et 5 769 chambres pour la circonscription de la CCI Colmar Centre Alsace et 120 hôtels et 3 872 chambres pour la CCI Sud Alsace Mulhouse.

Le Bas-Rhin dispose de 317 hôtels classés tourisme de 0* à 4*. La capacité du département du Bas-Rhin en chambres classées tourisme s'élève actuellement à 11 465 chambres.
40 % de l'offre hôtelière en nombre d'hôtels (65 % en nombre de chambres) se situe dans les arrondissements de Strasbourg-Ville et de Strasbourg-Campagne. Les 5 autres arrondissements se partageant les 60 % restant.

Arrondissements	Total	**Nombre d'hôtels classés**				
		Sans * et T	1*	2*	3*	4*
HAGUENAU	26	0	2	19	4	1
MOLSHEIM	47	2	3	25	15	2
SAVERNE	25	1	0	18	6	0
SELESTAT-ERSTEIN	68	3	3	47	13	2
STRASBOURG -CAMPAGNE	51	8	2	31	8	2
STRASBOURG-VILLE	71	2	4	35	22	8
WISSEMBOURG	29	3	2	24	0	0
TOTAL GENERAL	**317**	19	16	199	68	15
	100%	6%	5%	62%	21%	5%

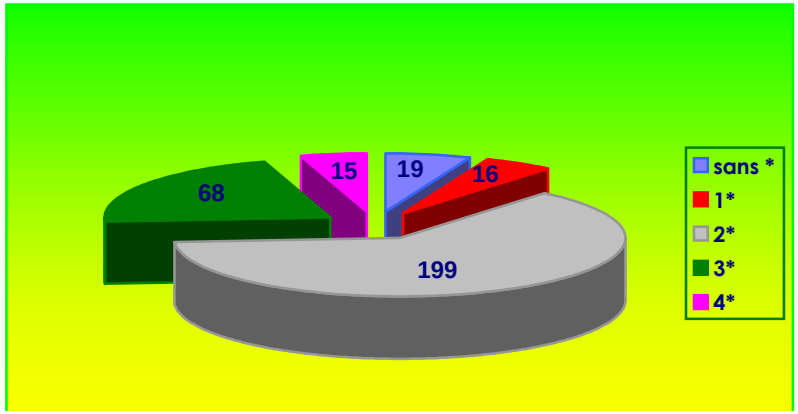

Chambre de Commerce et d'Industrie de Strasbourg & du Bas-Rhin - 10 place Gutenberg 67081 Strasbourg cedex
tél 03 88 75 25 25 - fax 03 88 22 31 20

NOMBRE TOTAL DE CHAMBRES

Arrondissements	Total	Nombre total de chambres				
		sans * et T	1*	2*	3*	4*
HAGUENAU	721	0	64	515	83	59
MOLSHEIM	1 235	60	145	478	453	99
SAVERNE	559	51	0	328	180	0
SELESTAT-ERSTEIN	1 558	82	32	864	475	105
STRASBOURG–CAMPAGNE	2 617	583	155	1 237	441	201
STRASBOURG-VILLE	4 317	146	134	1 955	1 218	864
WISSEMBOURG	458	33	50	375	0	0
TOTAL GENERAL	**11 465**	955	580	5 752	2 850	1 328
	100%	8%	5%	50%	25%	12%

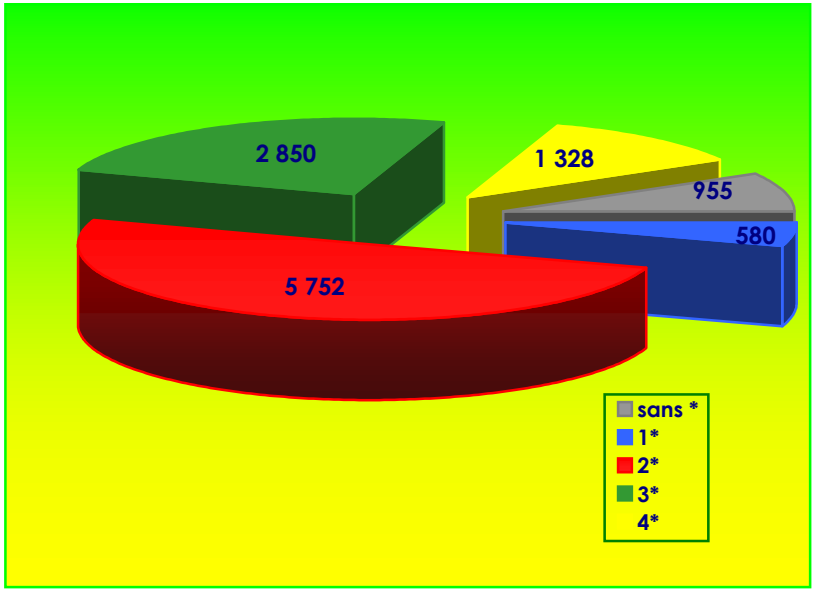

Chambre de Commerce et d'Industrie de Strasbourg & du Bas-Rhin - 10 place Gutenberg 67081 Strasbourg cedex
tél 03 88 75 25 25 - fax 03 88 22 31 20

NOMBRE MOYEN DE CHAMBRES PAR CATEGORIE D'HOTELS

Arrondissements	Nombre moyen de chambres par catégorie d'hôtels					
	TOTAL	sans * et T	1 *	2 *	3 *	4 *
HAGUENAU	28	0	32	27	21	59
MOLSHEIM	26	30	48	19	30	49
SAVERNE	22	51	0	18	30	0
SELESTAT- ERSTEIN	23	27	11	18	37	52
STRASBOURG - CAMPAGNE	51	73	77	40	55	100
STRASBOURG-VILLE	61	73	33	56	55	108
WISSEMBOURG	16	11	25	16	0	0
Total nombre moyen de chambres/ catégorie	36	50	36	29	42	87

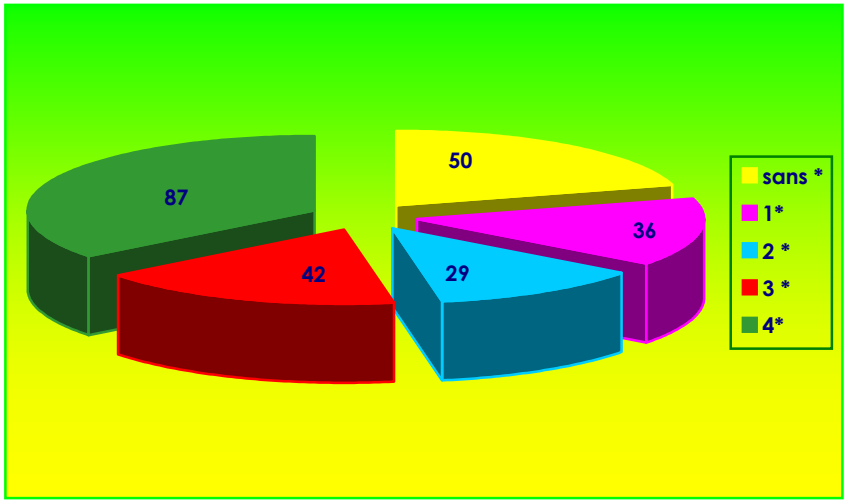

Direction Commerce et Tourisme
Tél. 03 88 75 25 86

Chambre de Commerce et d'Industrie Strasbourg | Bas-Rhin
Chambre de Commerce et d'Industrie de Strasbourg & du Bas-Rhin - 10 place Gutenberg 67081 Strasbourg cedex
tél 03 88 75 25 25 - fax 03 88 22 31 20

LES CHIFFRES CLES DU TOURISME EN ALSACE
2010

11.5 millions c'est le nombre total annuel de touristes en Alsace
(touriste = personne qui séjourne au moins une nuit sur place)

Cette clientèle touristique génère :
25 millions de nuitées par an

dont 10.6 millions de nuitées marchandes

et 14 millions de nuitées non marchandes

Dont 19.5 millions de nuitées ayant pour origine la France

et 5.5 millions de nuitées ayant pour origine l'étranger

Pour l'hôtellerie de 0 à 4* en Alsace :

Nuitées totales : 5.7 millions

Nuitées françaises : 3.6 millions

Nuitées étrangères 2.1 millions

Pour Strasbourg : 2.110. 000 nuitées

Source : CRT

Chambre de Commerce et d'Industrie de Strasbourg & du Bas-Rhin - 10 place Gutenberg 67081 Strasbourg cedex
tél 03 88 75 25 25 - fax 03 88 22 31 20

SITUATION DE L'OFFRE DU POLE HOTELIER DE LA COMMUNAUTE URBAINE DE STRASBOURG (CUS)- AU 31 DECEMBRE 2010

- **Répartition des hôtels par catégorie**

	Hôtels par catégorie					
	Nombres d'hôtels classés	sans *	1*	2*	3*	4*
CUS	**122**	10	6	66	30	10
	100 %	8%	5%	54 %	25 %	8%

- **Répartition des chambres par catégorie**

	Chambres par catégorie					
	Nombres de chambres	sans *	1*	2*	3*	4*
CUS	**6 934**	732	289	3 192	1 659	864
	100 %	11%	4 %	46 %	24 %	13 %

Chambre de Commerce et d'Industrie de Strasbourg & du Bas-Rhin - 10 place Gutenberg 67081 Strasbourg cedex
tél 03 88 75 25 25 - fax 03 88 22 31 20

Evolution de la capacité hôtelière du pôle strasbourgeois sur 20 ans (1988-2008)

Situation au	Nombre de chambres	Catégorie				Progression sur 20 ans en nombre de chambres
		sans et 1*	2*	3*	4*	
31/12/1988	1 974		605	1 003	366	
31/12/1997	6 346	860	3 025	1 709	752	+ 4 372
31/12/1998	6 574	903	3 191	1 728	752	+ 228 en 1 an
31/12/1999	6 681	894	3 336	1 699	752	**(+ 4 600 en 10 ans**)
31/12/2000	6 788	899	3 426	1 707	756	+ 4 814 en 12 ans
31/12/2001	6 822	899	3 335	1 832	756	+ 4 848 en 13 ans
31/12/2002	6 840	913	3 339	1 832	756	+ 4 866 en 14 ans
31/12/2003	6 781	913	3 312	1 800	756	+ 4 807 en 15 ans
31/12/2004	6 859	913	3 390	1 800	756	+ 4 885 en 16 ans
31/12/2005	6 761	948	3 346	1 706	761	+ 4 787 en 17 ans
31/12/2006	6 666	1060	3 209	1 639	758	+ 4 692 en 18 ans
31/12/2007	6 910	1 122	3 155	1 742	891	+ 4 936 en 19 ans
31/12/2008	6 897	1 122	3 085	1 742	948	+ 4 923 en 20 ans
31/12/2009	6 934	1 021	3 192	1 659	1 065	

Chambre de Commerce et d'Industrie de Strasbourg & du Bas-Rhin - 10 place Gutenberg 67081 Strasbourg cedex
tél 03 88 75 25 25 - fax 03 88 22 31 20

TAUX DE PENETRATION DES CHAINES INTEGREES SUR LA CUS

	Répartition des chaînes hôtelières					
	TOTAL	sans* et T	1*	2*	3*	4*
En nombre d'hôtels	**35**	9	3	15	4	4
En % de l'ensemble de l'offre hôtelière strasbourgeoise	**29 %**	99 %	50 %	23 %	13%	40 %

	Répartition des chaînes hôtelières					
	TOTAL	sans* et T	1*	2*	3*	4*
En nombre de chambres	**3 050**	647	238	1 171	323	671
En % de l'ensemble de l'offre hôtelière strasbourgeoise	**46 %**	92 %	85 %	38%	24%	60%

Chambre de Commerce et d'Industrie de Strasbourg & du Bas-Rhin - 10 place Gutenberg 67081 Strasbourg cedex
tél 03 88 75 25 25 - fax 03 88 22 31 20

FREQUENTATION ET LES PRIX MOYENS CHAMBRES SUR LA CUS COMPARATIF 2009/2010

	Taux d'occupation en %			Prix moyen chambres en euros			Revenu moyen par chambre en euros		
MOIS	**2009**	**2010**	**Ecarts**	**2009**	**2010**	**Ecarts**	**2009**	**2010**	**Ecarts**
1	43.86	44.98	+1.12	102	98.66	-3.34	44.65	43.90	-0.75
2	44.85	44.50	-0.35	95.47	92.18	-3.29	41.79	39.62	-2.17
3	57.79	56.01	-1.78	116.18	85.62	-30.56	65.20	47.32	-17.88
1e trim.	**48.83**	**48.54**	**-0.24**	**104.55**	**92.15**	**-12.4**	**50.54**	**43.75**	**-6.79**
4	60.23	56.67	-3.56	112.93	94.46	-18.47	66.34	50.77	-15.57
5	64.07	67.18	+3.11	93.19	96.74	+3.55	58.5	64.26	+5.76
6	66.45	74.48	+8.03	95.97	100.47	+4.5	63.22	74.65	+11.43
2è trim.	**63.58**	**66.10**	**+2.52**	**100.69**	**97.24**	**+3.45**	**62.68**	**63.19**	**+0.51**
7	57.33	57.76	+0.43	85.87	87.04	+1.17	49.43	50.78	+1.35
8	56.47	55.78	-0.69	72	77.15	+5.15	40.7	42.08	+1.38
9	70.63	77.40	+6.77	97.45	108.15	+10.7	68.23	52.17	+16.06
3è trim.	**61.47**	**63.73**	**+2.26**	**85.10**	**91.23**	**+6.13**	**52.78**	**48.55**	**-4.23**
10	68.81	71.09	+2.28	98.65	106.97	+8.32	67.91	75.85	+7.94
11	57.01	61.91	+4.9	101.23	100.52	+0.71	57.63	61.54	+3.91
12	81.84	78.19	-3.65	110.24	114.85	+4.61	82.34	89.33	+6.99
4è trim.	**69.22**	**70.49**	**+1.27**	**103.37**	**102.74**	**-0.63**	**69.29**	**76.04**	**+6.75**
Total général	**60.77**	**62.20**	**+1.43**	**98.51**	**97.18**	**-1.33**	**58.82**	**57.91**	**-0.91**

Chambre de Commerce et d'Industrie de Strasbourg & du Bas-Rhin - 10 place Gutenberg 67081 Strasbourg cedex
tél 03 88 75 25 25 - fax 03 88 22 31 20

ANALYSE DE L'EVOLUTION DES TAUX D'OCCUPATION (CUS)

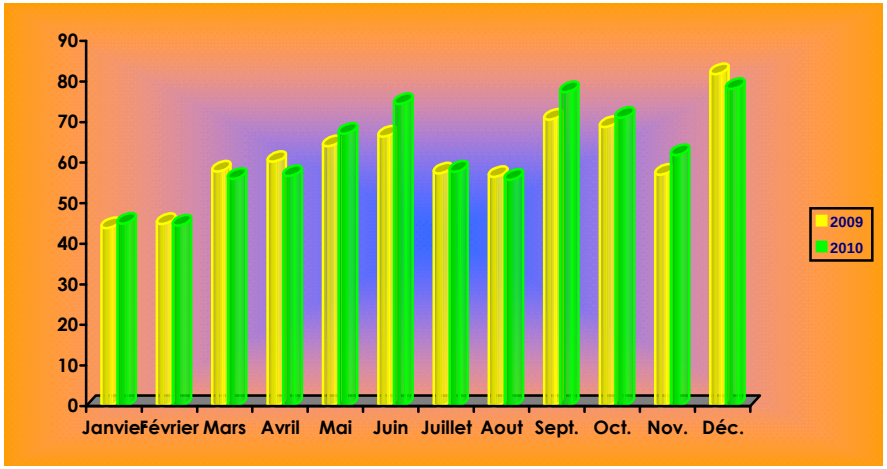

ANALYSE DE L'EVOLUTION DES PRIX MOYENS CHAMBRES (CUS)

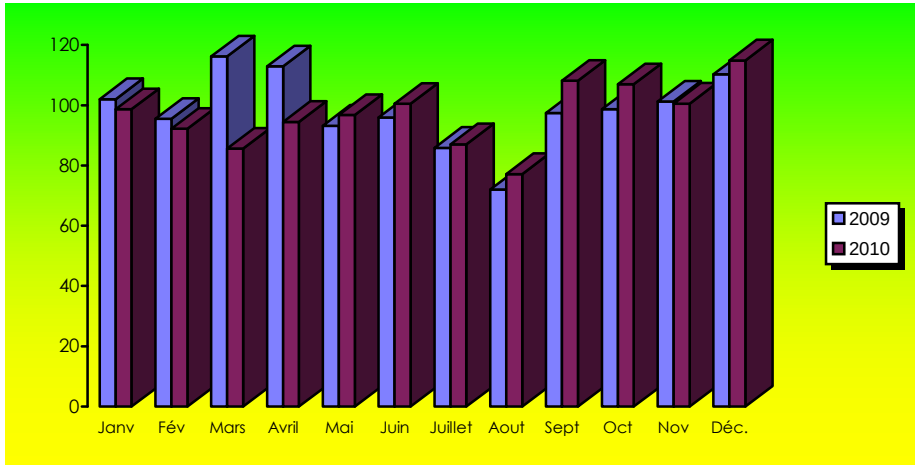

ANALYSE DE L'EVOLUTION DU REVENU MOYEN PAR CHAMBRE (CUS)

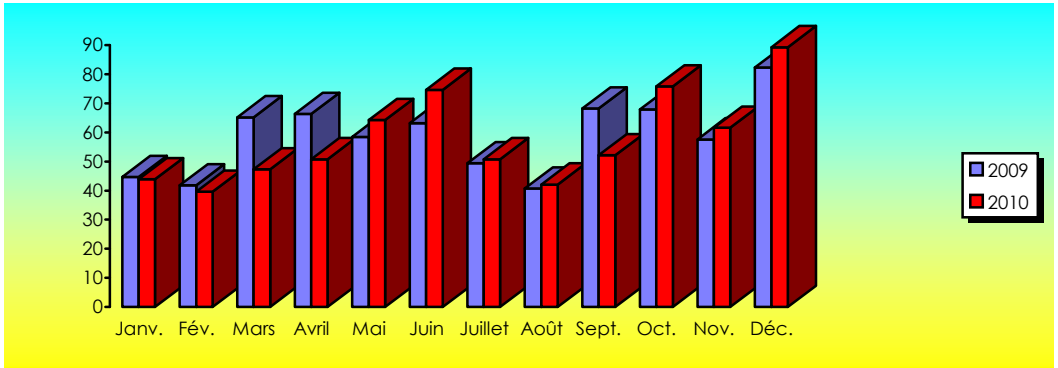

Chambre de Commerce et d'Industrie de Strasbourg & du Bas-Rhin - 10 place Gutenberg 67081 Strasbourg cedex
tél 03 88 75 25 25 - fax 03 88 22 31 20

ANALYSE DE L'EVOLUTION DES TAUX D'OCCUPATION EN % EN FONCTION DU CLASSEMENT (CUS)

Mois	2 *		3 *		4 *	
	2009	2010	2009	2010	2009	2010
Janv.	42.29	46.16	47.24	46.94	42.06	41.84
Fév.	50.25	45.92	44.36	46.07	39.94	41.52
Mars	63.68	60.14	57.53	58.15	52.16	49.75
1er trim.	**52.02**	50.79	**49.71**	**50.43**	**44.72**	**44.40**
Avril	64.03	67.57	62.11	59.00	54.56	43.43
Mai	69.34	68.82	65.18	71.60	57.71	61.11
Juin	68.38	74.55	67.73	76.36	63.25	72.54
2ème trim.	**67.25**	70.33	**65**	**68.96**	**58.50**	**59.00**
Juil.	54.79	53.99	60.04	59.66	57.18	59.63
Août	56.35	57.37	56.12	60.82	56.96	49.14
Sept.	71.99	76.46	73.01	78.33	66.91	77.42
3ème trim.	**61.04**	62.66	**63.05**	**66.33**	**60.35**	**62.20**
Oct.	67.53	70.81	71.14	73.06	67.78	69.41
Nov.	55.49	63.14	61.32	65.97	54.23	56.61
Déc.	83.27	79.70	83.58	82.35	78.69	72.53
4ème trim.	**68.76**	71.30	**72.01**	**73.88**	**66.90**	**66.29**
TOTAL	**62.26**	**63.74**	**62.55**	**64.91**	**57.61**	**57.95**
Ecart		**+1.48**		**+2.36**		**+0.34**

Chambre de Commerce et d'Industrie de Strasbourg & du Bas-Rhin - 10 place Gutenberg 67081 Strasbourg cedex
tél 03 88 75 25 25 - fax 03 88 22 31 20

ANALYSE DE L'EVOLUTION DES PRIX MOYENS CHAMBRES EN EUROS EN FONCTION DU CLASSEMENT (CUS)

	2 *		3 *		4 *	
Mois	**2009**	**2010**	**2009**	**2010**	**2009**	**2010**
Janv.	61.94	67.13	99.05	97.45	145.02	131.39
Fév.	67.72	63.73	90.67	93.53	128.02	119.27
Mars	68.52	62.23	110.06	91.93	169.98	102.69
1er trim.	**66.06**	**64.38**	**99.92**	**94.33**	**147.67**	**117.73**
Avril	69.03	58.42	101.29	97.16	168.49	127.8
Mai	60.04	64.64	95.95	99.43	123.60	126.14
Juin	64.02	68.08	95.99	103.26	127.90	130.06
2ème trim.	**64.36**	**63.68**	**97.74**	**99.97**	**139.99**	**128.06**
Juil.	60.71	60.17	86.34	89.04	110.56	111.9
Août	53.47	47.09	73.57	74.01	88.96	110.34
Sept.	62.21	70.37	96.89	110.5	133.26	143.59
3ème trim.	**58.79**	**59.61**	**85.60**	**91.76**	**110.92**	**122.33**
Oct.	61.61	71.71	97.31	104.11	137.05	145.1
Nov.	64.45	64.54	104.29	103.73	134.96	133.28
Déc.	73.10	77.45	107.70	127.68	148.50	139.41
4ème trim.	**66.38**	**67.01**	**103.10**	**103.86**	**140.17**	**137.35**
TOTAL	**63.89**	**64.82**	**96.59**	**99.61**	**134.68**	**127.10**
Ecarts		**+0.93**		**+3.02**		**-7.58**

Chambre de Commerce et d'Industrie de Strasbourg & du Bas-Rhin - 10 place Gutenberg 67081 Strasbourg cedex
tél 03 88 75 25 25 - fax 03 88 22 31 20

SITUATION DE L'OFFRE DU POLE HOTELIER DES 3 ZONES GEOGRAPHIQUES

Répartition des hôtels par catégorie

	Hôtellerie Tourisme					
	Total hôtels classés	sans * et T	1*	2*	3*	4*
Plaine	**105**	7	7	77	15	1
Vallée	**44**	0	0	33	10	1
Vignoble	**53**	2	3	30	14	3
TOTAL	**202**	9	10	140	39	5
Répartition en %	100	4	5	66	18	2

Répartition des chambres par catégorie

	Hôtellerie Tourisme					
	Total chambres	sans * et T	1*	2*	3*	4*
Plaine	**2 463**	206	152	1 599	447	59
Vallée	**929**	0	0	563	334	32
Vignoble	**1 340**	20	139	570	432	172
TOTAL	**4 732**	226	291	2 732	1 213	263
Répartition en %	100	5	6	58	26	6

Chambre de Commerce et d'Industrie de Strasbourg & du Bas-Rhin - 10 place Gutenberg 67081 Strasbourg cedex
tél 03 88 75 25 25 - fax 03 88 22 31 20

ANALYSE DE LA ZONE PLAINE

	Taux d'occupation en %			Prix moyen chambres en euros		
MOIS	**2009**	**2010**	**Ecarts en Points**	**2009**	**2010**	**Ecarts en Points**
1	37.10	33.20	-3.9	57.30	58.67	-1.37
2	42.60	39.80	+2.8	60.24	55.02	-5.22
3	51.80	39.50	+12.3	57.50	58.19	+0.69
1e trim.	**43.83**	**37.48**	**+6.35**	**58.34**	**57.37**	**-0.97**
4	54.20	41.40	-12.8	59.39	51.69	-7.7
5	55.90	57.76	-1.86	58.06	57.76	-0.3
6	53.30	58.10	-4.8	63.69	54.55	-9.14
2e trim.	**54.46**	**52.36**	**-2.1**	**60.38**	**54.56**	**+5.82**
7	52.80	51.49	-1.31	49.83	51.04	+1.21
8	50.90	55.50	+4.6	62.57	63.68	+1.11
9	60.80	46.00	-14.8	62.45	59.76	-2.69
3e trim.	**54.83**	**51.49**	**-3.34**	**58.28**	**57.98**	**-0.3**
10	54.10	50.60	-3.5	52.80	66.82	+14.02
11	38.20	36.60	-1.6	65.39	63.28	-2.11
12	50.60	66.80	+16.2	53.80	60.77	+6.97
4e trim.	**47.63**	**51.49**	**+3.86**	**57.33**	**64.50**	**+7.17**
Total général	**50.18**	**47.94**	**-2.24**	**58.71**	**58.63**	**-0.08**

Direction Commerce et Tourisme
Tél. 03 88 75 25 86

Chambre de Commerce et d'Industrie Strasbourg | Bas-Rhin
Chambre de Commerce et d'Industrie de Strasbourg & du Bas-Rhin - 10 place Gutenberg 67081 Strasbourg cedex
tél 03 88 75 25 25 - fax 03 88 22 31 20

LISTE DES COMMUNES CONSTITUANT LA ZONE PLAINE

VILLE	CANTON
BALDENHEIM	MARCKOLSHEIM
BATZENDORF	HAGUENAU
BEINHEIM	SELTZ
BERG	DRULINGEN
BOUXWILLER	BOUXWILLER
BRUMATH	BRUMATH
CLEEBOURG	WISSEMBOURG
CLIMBACH	WISSEMBOURG
DALHUNDEN	BISCHWILLER
DRUSENHEIM	BISCHWILLER
ERSTEIN	ERSTEIN
FURDENHEIM	TRUCHTERSHEIM
GEUDERTHEIM	BRUMATH
HAGUENAU	HAGUENAU
HOERDT	BRUMATH
HUTTENHEIM	BENFELD
INGWILLER	BOUXWILLER
INNENHEIM	OBERNAI
ITTENHEIM	MUNDOLSHEIM
KALTENHOUSE	HAGUENAU
KOGENHEIM	BENFELD
LAUTERBOURG	LAUTERBOURG
LEMBACH	WISSEMBOURG
MARCKOLSHEIM	MARCKOLSHEIM
MARIENTHAL	HAGUENAU
MERCKWILLER PECHELBRONN	SOULTZ-SOUS-FORETS
MIETESHEIM	NIEDERBRONN- LES BAINS
MITTELHAUSEN	HOCHFELDEN
MOLLKIRCH	ROSHEIM
MOLSHEIM	MOLSHEIM
MOMMENHEIM	BRUMATH
MONSWILLER	SAVERNE

Chambre de Commerce et d'Industrie de Strasbourg & du Bas-Rhin - 10 place Gutenberg 67081 Strasbourg cedex
tél 03 88 75 25 25 - fax 03 88 22 31 20

VILLE	CANTON
MORSBRONN LES BAINS	WOERTH
DURRENBACH	WOERTH
MOTHERN	SELTZ
MUTZIG	MOLSHEIM
NIEDERBRONN- LES BAINS	NIEDERBRONN-LES BAINS
NEUWILLER-LES-SAVERNE	BOUXWILLER
NIEDERROEDERN	SELTZ
NIEDERSCHAEFFOLSHEIM	HAGUENAU
NIEDERSTEINBACH	WISSEMBOURG
OBENHEIM	ERSTEIN
OBERSTEINBACH	WISSEMBOURG
PFAFFENHOFFEN	BOUXWILLER
REICHSFELD	BARR
RHINAU	BENFELD
ROESCHWOOG	BISCHWILLER
SAINT-JEAN-LES-SAVERNE	SAVERNE
SAND	BENFELD
SARRE UNION	SARRE UNION
SAVERNE	SAVERNE
SCHAEFFFERSHEIM	ERSTEIN
SCHEIBENHARD	LAUTERBOURG
SCHWEIGHOUSE-SUR-MODER	HAGUENAU
SELESTAT	SELESTAT
SELTZ	SELTZ
SEMERSHEIM	BENFELD
SESSENHEIM	BISCHWHILLER
STEINBOURG	SAVERNE
WINDSTEIN	NIEDERBRONN-LES BAINS
WISSEMBOURG	WISSEMBOURG
WOERTH	WOERTH

Chambre de Commerce et d'Industrie de Strasbourg & du Bas-Rhin - 10 place Gutenberg 67081 Strasbourg cedex
tél 03 88 75 25 25 - fax 03 88 22 31 20

ANALYSE DE LA ZONE VALLEE

	Taux d'occupation en %			Prix moyen chambres en euros		
MOIS	**2009**	**2010**	**Ecarts en points**	**2009**	**2010**	**Ecarts en points**
1	37.15	31.70	-5.45	63.16	61.36	-1.80
2	33.3	32.30	-1	63.79	60.58	-3.21
3	45.7	42.00	-3.70	75.89	60.9	-14.99
1e trim.	**38.83**	**35.37**	**-3.46**	**67.61**	**60.96**	**-6.65**
4	55.3	57.30	+2	65.39	50.64	-14.75
5	59.2	64.09	+4.89	70.31	64.09	-6.22
6	61.3	60.20	-1.10	65.68	63.78	-1.90
2e trim.	**58.63**	**60.49**	**+1.86**	**67.12**	**59.35**	**-7.77**
7	59.8	59.70	-0.10	62.87	63.73	+0.86
8	58.8	62.20	+3.40	62.72	67.07	+4.35
9	69	69.70	+0.70	62.52	65.6	+3.08
3e trim.	**62.53**	**63.88**	**+1.35**	**62.70**	**65.41**	**+2.71**
10	57	60.90	+3.90	66.09	62.11	-3.98
11	42.8	43.60	+0.80	67.07	63.79	-3.28
12	61.3	52.30	-9	68.36	68.12	-0.24
4e trim.	**53.7**	**52.36**	**-1.34**	**67.17**	**63.21**	**-3.96**
Total Général	**53.42**	**53.02**	**-0.40**	**66.15**	**62.86**	**-3.29**

Direction Commerce et Tourisme
Tél. 03 88 75 25 86

Chambre de Commerce et d'Industrie Strasbourg | Bas-Rhin
Chambre de Commerce et d'Industrie de Strasbourg & du Bas-Rhin - 10 place Gutenberg 67081 Strasbourg cedex
tél 03 88 75 25 25 - fax 03 88 22 31 20

LISTE DES COMMUNES CONSTITUANT LA ZONE VALLEE

VILLE	CANTON
BAREMBACH	SCHIRMECK
BELLEFOSSE	SCHIRMECK
BIRKENWALD	MARMOUTIER
COLROY LA ROCHE	SAALES
FOUDAY	SCHIRMECK
FRECONRUPT	SCHIRMECK
GRANDFONTAINE	SCHIRMECK
GRAUFTHAL	DRULINGEN
GRESSWILLER	MOLSHEIM
LE HOHWALD	BARR
LALAYE	VILLE
MARMOUTIER	MARMOUTIER
NATZWILLER	SCHIRMECK
NIEDERHASLACH	MOLSHEIM
OBERHASLACH	MOLSHEIM
OBERSTEIGEN	WASSELONNE
PETERSBACH	LA PETITE PIERRE
LA PETITE PIERRE	LA PETITE PIERRE
REIPERTSWILLER	LA PETITE PIERRE
ROTHAU	SCHIRMECK
SAALES	SAALES
SAINT BLAISE LA ROCHE	SAALES
SAULXURES	SAALES
SCHIRMECK	SCHIRMECK
URMATT	MOLSHEIM
LA VANCELLE	SELESTAT
VILLE	VILLE
WANGENBOURG	WASSELONNE
WASSELONNE	WASSELONNE
WIMMENAU	LA PETITE PIERRE

Chambre de Commerce et d'Industrie de Strasbourg & du Bas-Rhin - 10 place Gutenberg 67081 Strasbourg cedex
tél 03 88 75 25 25 - fax 03 88 22 31 20

ANALYSE DE LA ZONE VIGNOBLE

	Taux d'occupation en %			Prix moyens chambres en euros		
MOIS	**2009**	**2010**	**Ecart en points**	**2009**	**2010**	**Ecart en points**
1	30.40	31.20	+0.80	63.07	67.55	+4.48
2	28.10	27.70	-0.40	74.88	73.78	-1.10
3	33.70	28.20	-5.50	73.60	59.43	-14.17
1e trim.	**30.73**	**29.05**	**-1.68**	**70.51**	**66.69**	**-3.82**
4	44	46.90	+2.90	74.90	73.28	-1.62
5	53.40	78.98	+25.58	79.23	78.98	-0.25
6	53.90	56.60	+2.70	67.21	72	+4.79
2e trim.	**50.43**	**60.63**	**+10.20**	**73.78**	**74.61**	**+0.83**
7	57.30	55.60	-1.70	69.14	84.51	+15.37
8	60.50	58.40	-2.10	76.29	76.26	-0.03
9	68.90	67.30	-1.60	71.46	79.07	+7.61
3e trim.	**62.23**	**60.46**	**-1.77**	**72.29**	**80.07**	**+7.78**
10	62.20	58.90	-3.30	74.53	83.19	+8.66
11	42.50	38.60	-3.90	72.33	80.10	+7.77
12	67	54.40	-12.60	77.30	82.49	+5.19
4e trim.	**57.23**	**50.76**	**-6.47**	**74.72**	**81.16**	**+6.44**
Total général	**50.15**	**50.33**	**+0.18**	**72.82**	**76.11**	**+3.29**

Direction Commerce et Tourisme
Tél. 03 88 75 25 86

Chambre de Commerce et d'Industrie Strasbourg | Bas-Rhin
Chambre de Commerce et d'Industrie de Strasbourg & du Bas-Rhin - 10 place Gutenberg 67081 Strasbourg cedex
tél 03 88 75 25 25 - fax 03 88 22 31 20

LISTE DES COMMUNES CONSTITUANT LA ZONE VIGNOBLE

VILLE	CANTON
ANDLAU	BARR
BARR	BARR
BISCHOFFSHEIM	ROSHEIM
BLIENSCHWILLER	BARR
CHATENOIS	SELESTAT
DAMBACH LA VILLE	BARR
DIEFFENTHAL	SELESTAT
GERTWILLER	BARR
HEILIGENSTEIN	BARR
ITTERSWILLER	BARR
KINTZHEIM	SELESTAT
MARLENHEIM	WASSELONNE
MITTELBERGHEIM	BARR
OBERNAI	OBERNAI
ORSCHWILLER	SELESTAT
OTTROTT	ROSHEIM
ROSHEIM	ROSHEIM
SCHERWILLER	SELESTAT
VALFF	OBERNAI

Direction Commerce et Tourisme
Tél. 03 88 75 25 86

Chambre de Commerce et d'Industrie Strasbourg | Bas-Rhin
Chambre de Commerce et d'Industrie de Strasbourg & du Bas-Rhin - 10 place Gutenberg 67081 Strasbourg cedex
tél 03 88 75 25 25 - fax 03 88 22 31 20

Durée moyenne de séjour, taux d'occupation et part des nuitées d'affaires en 2009

Région	Durée moyenne de séjour (en nuitées)			Taux d'occupation (en %)	Part des nuitées d'affaires (en %)
	Total	France	Etranger		
Alsace	**1,66**	1,63	1,71	**54,5**	44,7
Aquitaine	1,78	1,76	1,92	53,0	42,9
Auvergne	1,64	1,64	1,63	46,9	36,7
Basse-Normandie	1,62	1,57	1,82	53,6	36,4
Bourgogne	1,34	1,36	1,30	52,0	46,1
Bretagne	1,74	1,69	2,04	52,7	39,5
Centre	1,47	1,45	1,52	53,7	51,2
Champagne-Ardenne	**1,37**	1,39	1,31	**55,5**	51,6
Corse	2,22	2,12	2,55	59,9	13,4
Franche-Comté	1,57	1,57	1,59	49,9	56,8
Haute-Normandie	**1,57**	1,55	1,71	**56,2**	59,1
Ile-de-France	**2,06**	1,72	2,52	**69,5**	44,4
Languedoc-Roussillon	1,67	1,64	1,80	52,4	33,7
Limousin	1,40	1,39	1,48	48,0	52,9
Lorraine	1,63	1,59	1,79	52,0	55,1
Midi-Pyrénées	1,85	1,65	2,46	50,0	35,3
Nord-Pas-de-Calais	**1,57**	1,58	1,53	**58,4**	56,7
Pays de la Loire	1,60	1,57	1,90	54,5	53,8
Picardie	1,52	1,50	1,62	54,1	56,7
Poitou-Charentes	1,69	1,68	1,83	53,1	43,3
Provence-Alpes-Côte-d'Azur	**2,02**	1,85	2,41	**56,6**	33,5
Rhône-Alpes	**1,81**	1,73	2,12	**55,3**	42,7
Total	**1,81**	**1,67**	**2,20**	**58,1**	**43,0**

Source : INSEE, DGCIS, partenaires régionaux

Chambre de Commerce et d'Industrie de Strasbourg et du Bas-Rhin
Direction Commerce et Tourisme
10 Place Gutenberg
67081 STRASBOURG Cedex
Téléphone : 03 88 75 25 66
Fax : 03 88 22 31 20

Contacts Service Hôtellerie-Restauration/Tourisme

Nathalie SCHNEIDER
Responsable du Service hôtellerie-restauration/tourisme
n.schneider@strasbourg.cci.fr

Marc LIEBRICH
Conseiller d'entreprises hôtellerie-restauration/tourisme
m.liebrich@strasbourg.cci.fr

Claude RIBEIRO
Conseiller d'entreprises hôtellerie-restauration/tourisme
c.ribeiro@strasbourg.cci.fr

Nadia WEISS
Assistante
tourisme@strasbourg.cci.fr

«Il est interdit de reproduire intégralement ou partiellement sur quelque support que ce soit la présente étude sans l'autorisation de l'auteur»

Source chiffres : Chambre de Commerce et d'Industrie de Strasbourg et du Bas-Rhin (Observatoire de l'hôtellerie mensuel).