Tableau de bord économique

Bas-Rhin

N°1 - Avril 2012
Période sous revue : 4ème trimestre 2011

TERRITOIRE

Superficie		**4 755 km²**
	Alsace	*8 280 km²*
Nombre de communes		**527**
	Alsace	*904*
Population (au 01.01.2009)		**1 094 439**
	Alsace	*1 843 053*
Densité de population (hab/km²)		**230,7**
	Alsace	*222,6*

[Source : Insee]

CONJONCTURE — *Activité et situation financière*

Au 2ème semestre 2011, la situation économique et financière des établissements du Bas-Rhin s'inscrit complètement dans la tendance alsacienne.

Evolution des indicateurs au 2ème semestre 2011 (en %)

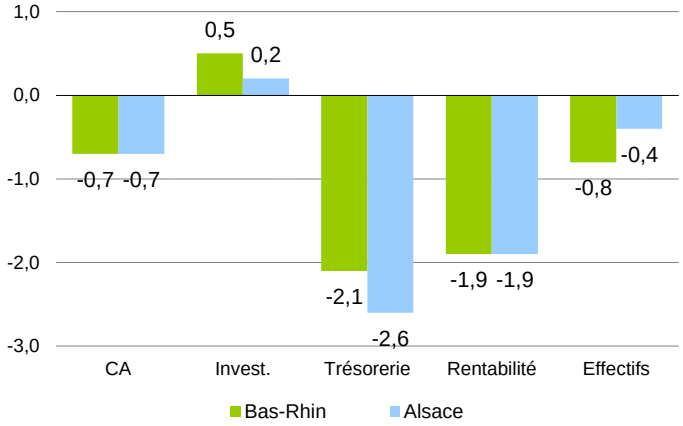

[Source : CCIRA - Baromètre de conjoncture Alsace]

En moyenne, l'activité a peu diminué (- 0,7 % pour le chiffre d'affaires), tandis que la rentabilité et la trésorerie se sont davantage dégradées (respectivement - 1,9 %, et - 2,1 %). Le département se démarque néanmoins par une hausse plus sensible des investissements (+ 0,5 % contre + 0,2 % en Alsace), et une baisse plus prononcée des effectifs (- 0,8 % contre - 0,4 %).

Si les prévisions pour le 1er semestre 2012 sont globalement prudentes, elles sont systématiquement plus marquées pour les établissements bas-rhinois : le territoire prévoit une baisse de 0,5 % de son CA contre 0,3 % pour la région. Seuls les investissements et les effectifs sont prévus à la hausse (respectivement + 0,8 % et + 1,3 %).

Prévisions pour le 1er semestre 2012 (taux d'évolution)

	CA	Invest.	Trésorerie	Rentabilité	Effectifs
Bas-Rhin	-0,5%	+0,8%	-1,0%	-0,9%	+1,3%
Alsace	-0,3%	+0,6%	-0,5%	-0,4%	+1,0%

[Source : CCIRA - Baromètre de conjoncture Alsace]

CCI DE RÉGION ALSACE

LES OBSERVATOIRES ÉCONOMIQUES DES CCI D'ALSACE
www.alsaeco.com/observatoires

ENTREPRISES — *Créations d'entreprises* — 603

Créations d'entreprises par secteur d'activité

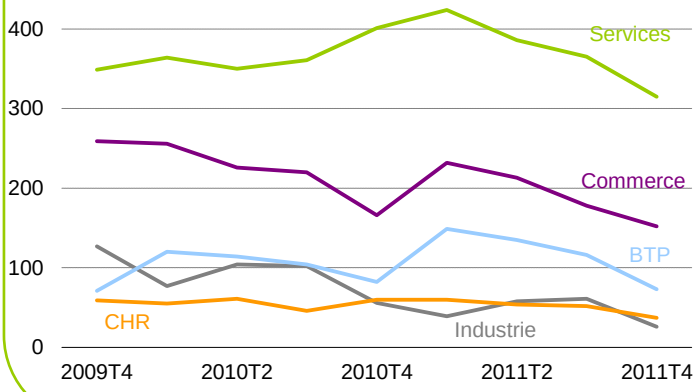

[Source : Annuaire des Entreprises d'Alsace, CCIRA - en nombre]

4ème trimestre 2011 - *créations d'entreprises*

Au 4ème trimestre 2011, le nombre de créations d'entreprises continue de diminuer en Alsace (- 14,2 %), mais davantage encore dans le Bas-Rhin (- 21,9 %) : le territoire recense alors **603 nouvelles entreprises**, contre 772 au trimestre précédent. Aujourd'hui dans la région alsacienne, plus d'une création d'entreprise sur deux est réalisée dans le Bas-Rhin (55,9 %). Notons néanmoins que la baisse trimestrielle du nombre de créations d'entreprises touche l'ensemble des secteurs d'activité, l'industrie en tête (- 57,4 %).

Evolution des créations d'entreprises (glissement trimestriel)

	2010		2011			
	T3	T4	T1	T2	T3	T4
Bas-Rhin	-2,6%	-8,2%	18,2%	-6,4%	-8,7%	-21,9%
Alsace	-2,3%	-5,7%	21,0%	-10,8%	-8,2%	-14,2%

[Source : Annuaire des Entreprises d'Alsace, CCIRA]

ENTREPRISES — *Radiations d'entreprises* — 621

Radiations d'entreprises par secteur d'activité

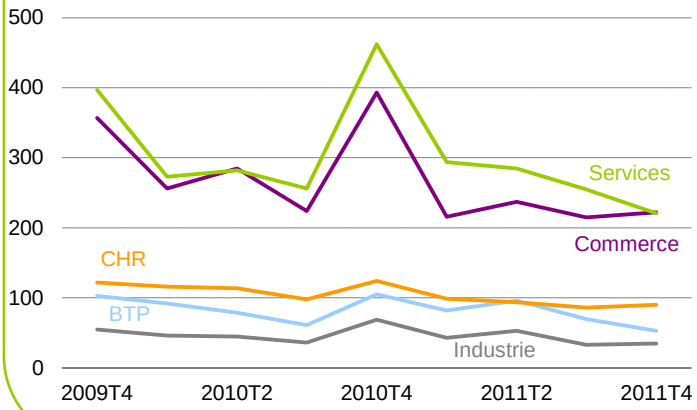

[Source : Annuaire des Entreprises d'Alsace, CCIRA - en nombre]

4ème trimestre 2011 - *radiations d'entreprises*

Dans le département du Bas-Rhin, la baisse du nombre de radiations d'entreprises s'est ralentie au cours du 4ème trimestre 2011 : **621 entreprises ont été radiées** contre 659 au 3ème trimestre, soit une baisse de 5,8 % (+ 7,1 % au niveau régional). Au final, 55,9 % des radiations d'entreprises dans la région sont localisées dans le Bas-Rhin. Sur le territoire, les radiations progressent timidement dans l'industrie (+ 6,1 %), tandis qu'elles reculent nettement dans le BTP (- 24,3 %).

Evolution des radiations d'entreprises (glissement trimestriel)

	2010		2011			
	T3	T4	T1	T2	T3	T4
Bas-Rhin	-16,1%	70,8%	-36,3%	4,2%	-13,9%	-5,8%
Alsace	-10,8%	60,6%	-28,1%	-11,2%	-6,2%	7,1%

[Source : Annuaire des Entreprises d'Alsace, CCIRA]

ENTREPRISES — *Procédures collectives* — 258

Procédures collectives par secteur d'activité

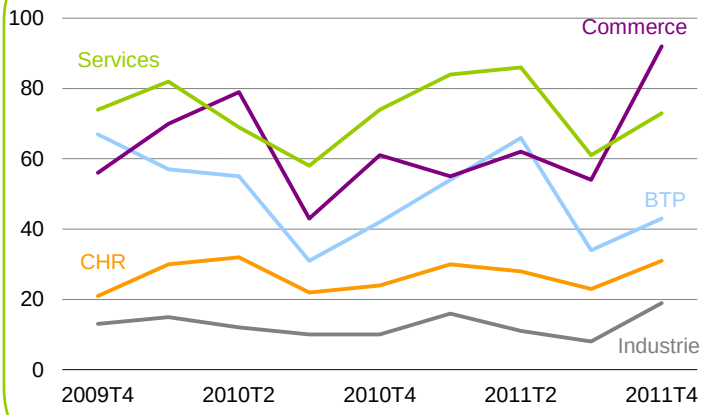

[Source : Annuaire des Entreprises d'Alsace, CCIRA - en nombre]

4ème trimestre 2011 - *procédures collectives*

Le nombre de procédures collectives est en hausse au 4ème trimestre 2011. Comparativement au trimestre précédent, il augmente de 43,3 % dans le département du Bas-Rhin (+ 40,1 % à l'échelle régionale), recensant ainsi **258 nouvelles procédures**. Cela représente 56,3 % des procédures collectives régionales. Bien que cette évolution trimestrielle se soit généralisée à tous les secteurs d'activité, l'industrie (+ 137,5 %) et le commerce (+ 70,4 %) se démarquent particulièrement par une nette progression de leurs procédures.

Evolution des procédures collectives (glissement trimestriel)

	2010		2011			
	T3	T4	T1	T2	T3	T4
Bas-Rhin	-33,6%	28,7%	13,3%	5,9%	-28,9%	43,3%
Alsace	-25,4%	9,9%	28,4%	-3,4%	-23,6%	40,1%

[Source : Annuaire des Entreprises d'Alsace, CCIRA]

EMPLOI — *Emploi salarié* — + 0,8 %

Emploi salarié selon le secteur d'activité

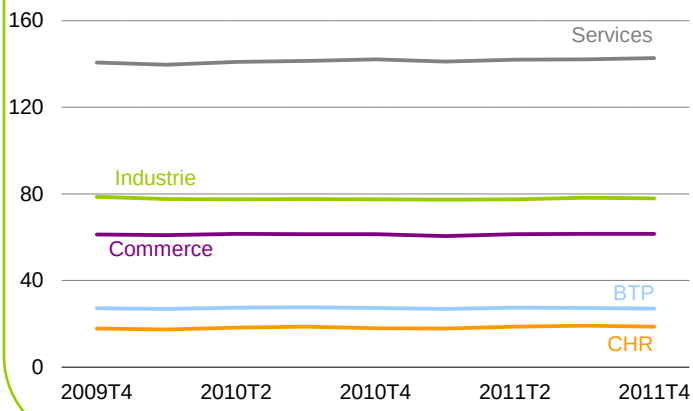

[Source : URSSAF - données brutes - en milliers]

4ème trimestre 2011 - *glissement annuel*

Sur un an, le département du Bas-Rhin a enregistré **une croissance positive de l'emploi salarié (+ 0,8 %)**, générant plus de 2 600 nouveaux postes. Néanmoins au 4ème trimestre 2011, l'emploi salarié a diminué de 0,4 % au sein du territoire (- 0,6 % au niveau régional). Si la baisse des effectifs semble être partagée par l'ensemble des secteurs d'activité, seuls les services font exception : le secteur enregistre une hausse de 0,4 % de ses effectifs salariés.

Evolution de l'emploi salarié (glissement trimestriel)

	2010		2011			
	T3	T4	T1	T2	T3	T4
Bas-Rhin	0,9%	-0,1%	-1,0%	1,4%	0,7%	-0,4%
Alsace	0,9%	-0,3%	-1,0%	1,6%	0,5%	-0,6%

[Source : URSSAF - données brutes]

EMPLOI — *Intérim* — + 8,5 %

Emploi intérimaire

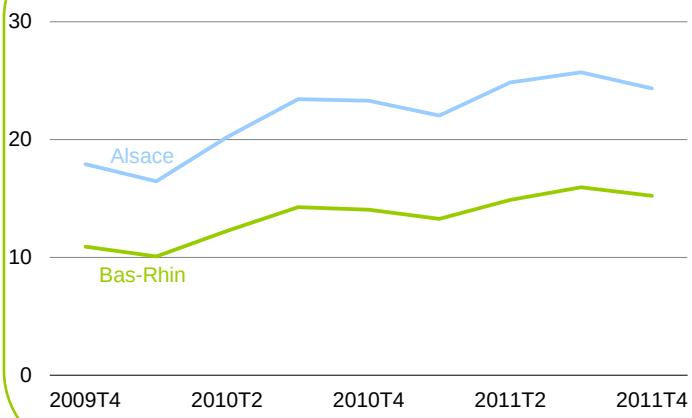

[Source : URSSAF - données brutes - en milliers]

4ème trimestre 2011 - *glissement annuel*

Au 4ème trimestre 2011, la hausse tendancielle de l'emploi intérimaire s'est interrompue : le recours à l'intérim a diminué aussi bien en Alsace (- 5,4 %), que dans le département du Bas-Rhin (- 4,5 %). Malgré cette baisse trimestrielle, **l'emploi intérimaire a augmenté de 8,5 % en l'espace d'un an**, ce qui correspond à 1 190 nouveaux postes sur le territoire. Aujourd'hui, le Bas-Rhin recense deux tiers des emplois intérimaires alsaciens (62,6 %).

Evolution de l'emploi intérimaire (glissement trimestriel)

	2010		2011			
	T3	T4	T1	T2	T3	T4
Bas-Rhin	16,4%	-1,6%	-5,5%	12,2%	7,1%	-4,5%
Alsace	15,9%	-0,5%	-5,4%	12,7%	3,5%	-5,4%

[Source : URSSAF - données brutes]

EMPLOI — *Taux de chômage* — 8,1 %

Taux de chômage localisés (en %)

[Source : Insee - moyenne trimestrielle - données CVS]

4ème trimestre 2011

Au 4ème trimestre 2011, **le taux de chômage localisé s'établit à 8,1 % sur le département du Bas-Rhin**, soit une hausse de 0,1 point par rapport au trimestre précédent. Il reste ainsi inférieur au taux de chômage alsacien qui s'élève à 8,5 %. Parallèlement, la part des demandeurs d'emploi ne cesse d'augmenter depuis la fin de l'année 2010 : elle a enregistré une hausse de 2,1 % par rapport au trimestre précédent (+ 1,8 % à l'échelle régionale).

Evolution des demandeurs d'emploi (glissement trimestriel)

	2010		2011			
	sept	déc	mars	juin	sept	déc
Bas-Rhin	0,4%	0,0%	0,7%	0,6%	1,2%	2,1%
Alsace	0,9%	-0,1%	0,3%	1,0%	1,0%	1,8%

[Source : Pôle Emploi - DARES - données CVS - DEFM de catégorie A, B, C]

INDICATEURS 4ème trimestre 2011

	Bas-Rhin	Région Alsace
Entreprises		
Créations d'entreprises (Fichiers consulaires CCIRA - en nombre d'établissements)		
Total créations d'entreprises	603	955
Taux d'évolution trimestriel	- 21,9 %	- 19,7 %
Radiations d'entreprises (Fichiers consulaires CCIRA - en nombre d'établissements)		
Total radiations d'entreprises	621	1 191
Taux d'évolution trimestriel	- 5,8 %	- 0,7 %
Procédures collectives (Fichiers consulaires CCIRA - en nombre d'établissements)		
Total procédures collectives	258	458
Taux d'évolution trimestriel	+ 43,3 %	+ 40,1 %
Emploi		
Emploi salarié (URSSAF - données brutes)		
Total emplois salariés	343 017	545 085
Taux d'évolution trimestriel	- 0,4 %	- 0,6 %
Intérim (URSSAF - données brutes)		
Total emplois intérimaires	15 233	24 327
Taux d'évolution trimestriel	- 4,5 %	- 5,4 %
Chômage (Insee - données cvs)		
Taux de chômage localisé	8,1 %	8,5 %
Taux d'évolution trimestriel	+ 0,1 point	+ 0,1 point
Demandes d'emploi (Pôle Emploi, DARES - données cvs - cat. ABC)		
Total demandeurs d'emploi en fin de mois	67 875	115 621
Taux d'évolution trimestriel	+ 2,1 %	+ 1,8 %
dont : Femmes	33 396	56 815
Moins de 25 ans	10 427	18 282
Longue durée (1an ou plus)	25 685	42 624
Commerce extérieur		
Export (Douanes - données brutes - en milllions d'euros)		
Total exportations	3 704	7 214
Taux d'évolution trimestriel	- 2,7 %	- 0,7 %
Import (Douanes - données brutes - en milllions d'euros)		
Total importations	4 099	7 633
Taux d'évolution trimestriel	- 1,5 %	- 2,1 %
Tourisme		
Hôtellerie (Observatoire de l'Hôtellerie, CCISBR)		
Taux d'occupation CUS (Décembre 2011)	82,6 %	-
Taux d'occupation Hors-CUS (Décembre 2011)	55,9 %	-
Transports		
Aéroports (Strasbourg-Entzheim, Colmar, Basel-Mulhouse-Freiburg)		
Nombre de passagers	271 099	1 492 665
Taux d'évolution trimestriel	- 5,6 %	- 8,4 %
Ports (Strasbourg, Rhénan Colmar, Mulhouse-Rhin)		
Trafic fluvial marchandises (en tonnes)	1 586 027	2 791 639
Taux d'évolution trimestriel	- 31,7 %	- 27,2 %
Mouvements de conteneurs en EVP	22 659	33 642
Taux d'évolution trimestriel	- 24,9 %	- 25,6 %

Réalisation :
Chambre de Commerce et d'Industrie de Région Alsace
Direction Information économique

Contact :
Hélène Patfoort
Tél : 03 89 20 20 48
Courriel : observatoire@alsace.cci.fr
Pour plus d'infos : http://www.alsaeco.com/observatoires

CCI DE RÉGION ALSACE

LES OBSERVATOIRES ÉCONOMIQUES DES CCI D'ALSACE
www.alsaeco.com/observatoires